

LiveABC 英語學習雲 簡介

「LiveABC 英語學習雲」係 LiveABC 互動英語學習因應國內數位學習環境益發成熟，遂整合集團旗下所有多媒體教材、各類型主題叢書、以及各項資源所推出的全新雲端學習系統，從構想企劃到產品開發，皆由本集團獨立完成，藉由自行建置的管理系統和演算法、易用的操作介面、加上每月不斷更新的學習內容，透過使用者體驗、學習紀錄、數據分析等方法，提供「能力診斷」、「適性學習」、「補救教學」的服務。

LiveABC 研發團隊立基於使用者為主的觀念，研發出方便操作的軟體介面，首次使用者能快速進入學習，完整將英文課程融合於軟體介面中。LiveABC 不僅將本身十數年所累積的大量教學內容提供給使用者，還投注資源研發能夠滿足「自學」、與「教學」兩種不同學習情境的雲端系統，讓不同的使用者都可以找到最適合自己的使用方式。學習者可依照不同程度自行調整學習方式，教學者可依照軟體的便利性做教學上的利用，結合自學與教學兩種功能。不管是教師或是學生，在軟體介面高度整合下，使用上運用自如，增進學習效果，提升教師教學效率，增加學生學習信心。其特色為簡單好用易上手，快速提昇英文能力。

LiveABC 在經過數位教學平台領域長達 10 餘年的鑽研，吸取了全國超過 300 間學校及海外多國的使用心得與意見進行不斷的更新，結合最新雲端科技以及數據分析技術，進而淬煉出最新一代英語數位學習系統『LiveABC 英語學習雲』。

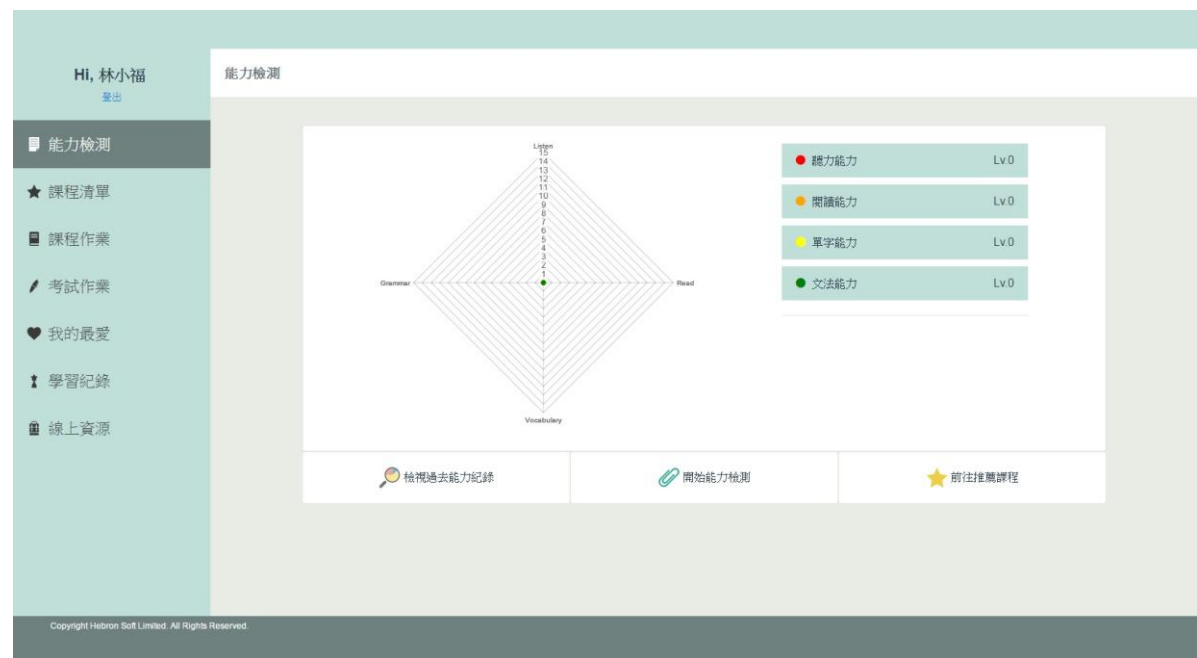
本系統的操作功能及介面如下：

以使用者身份別來區分，本系統可以分為「我是學生」和「我是老師」兩部分。

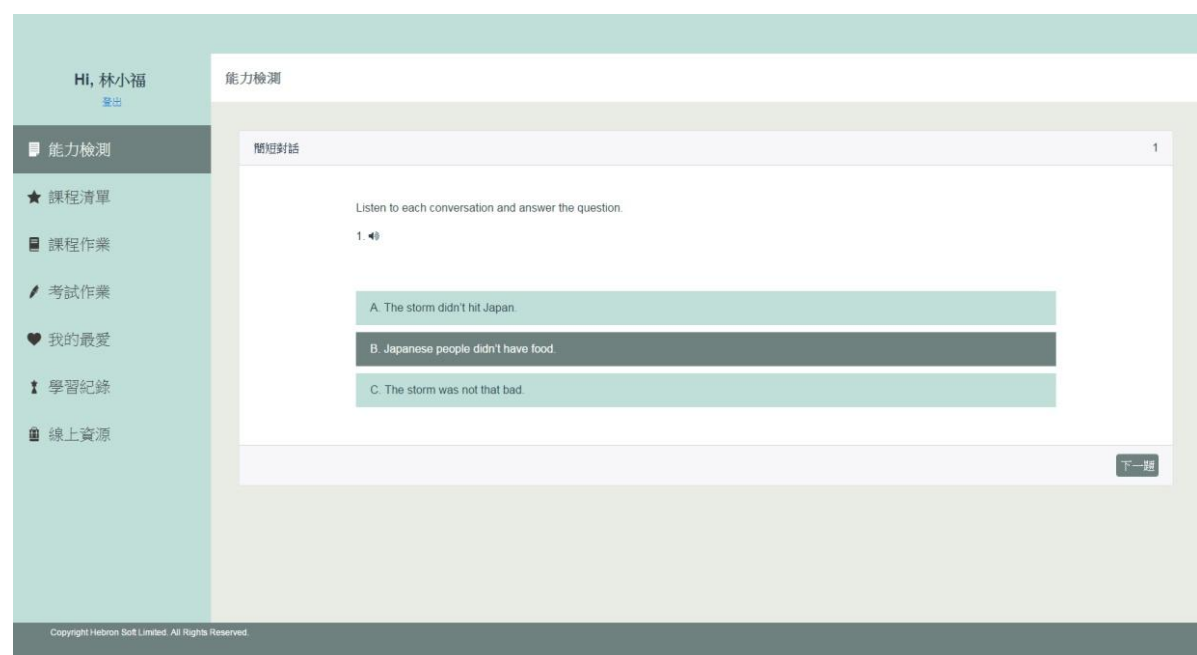
1. 我是學生

(1-1) 能力檢測

本系統能力檢測以「文法」、「字彙片語」、「閱讀」、「聽力」為主要評斷指標，會依照指標分為四個部分，採以動態出題機制，每部分約 12-16 題。題目會以單題或題組方式，以前一題答案正確與否來決定下一題的出題難易度，以達到精準的判斷使用者英語能力級別。系統也會以能力檢測搭配試前問卷的結果，作為智慧推薦課程的依據。



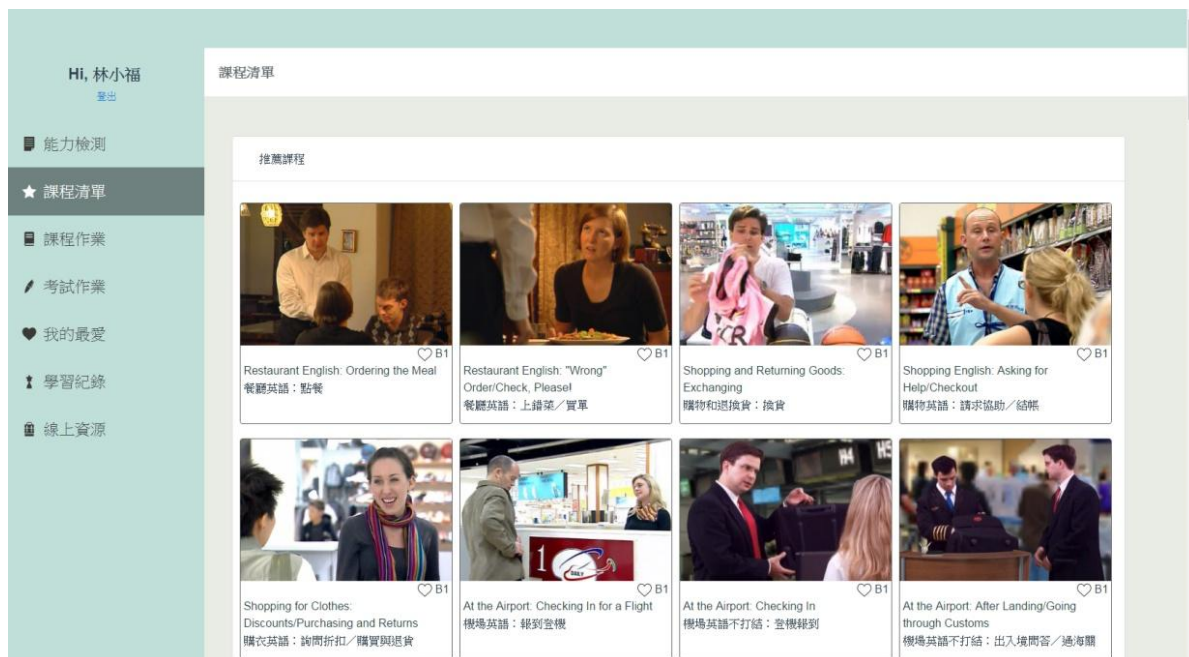
能力檢測考試畫面示意



(1-2) 我的課程

此頁為登入後的預設頁。在本頁中，學生可以看到包含最新課程和熱門課程的「課程列表」，另外學生的學習清單也會陳列在此處、包含「課程清單」、「課程作業」、「推薦課程」、「我的最愛」。

(1-2-1.1) 「課程清單」：在此頁籤，包含了系統推薦課程及所有課程，使用者可以看到包含三大主題：生活、工作、旅遊的課程內容（可視學校採購擴增更多類別）。使用者可以自行點選，無須按照順序，惟課程是否完成會以使用者是否完成課後練習作答為準。

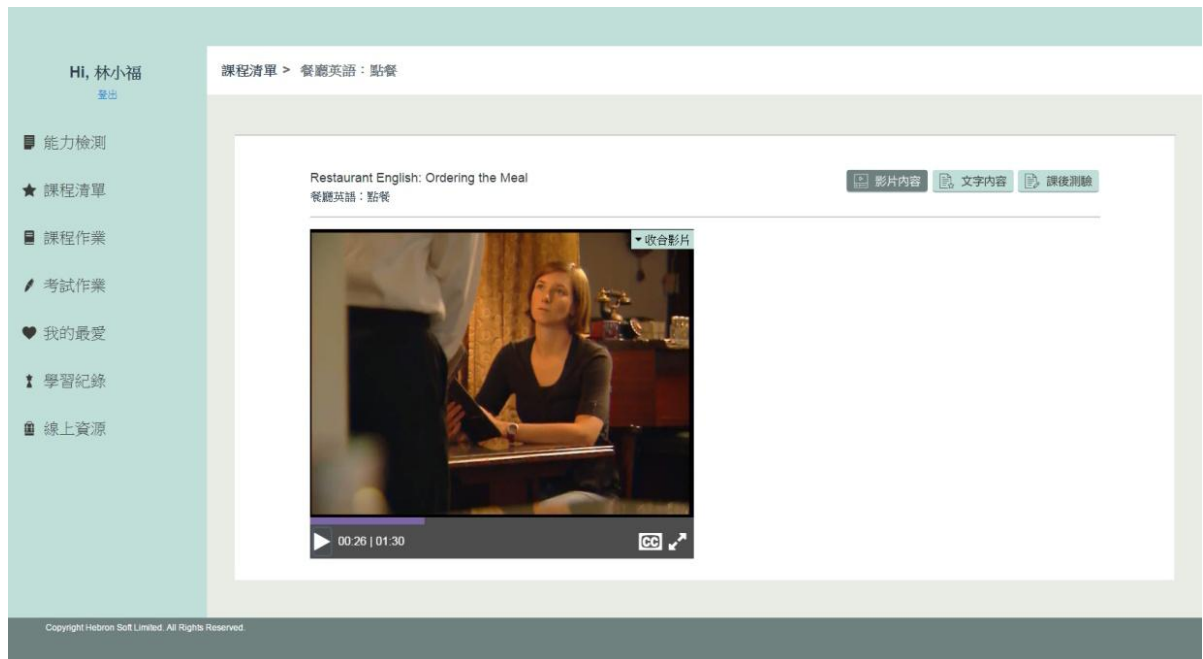


(1-2-1.2) 「推薦課程」：由能力檢測結果，系統將會推薦適當課程。此推薦以主題分類的推薦方式為主，使用者可以自己流覽此分頁，並選擇將喜愛的課程，加入自己的學習清單當中。

(1-2-2) 「課程作業」：由老師派給使用者的清單，會顯示課程開始時間以及應完成時間。使用者無法更改或刪除此頁籤中的任何清單。

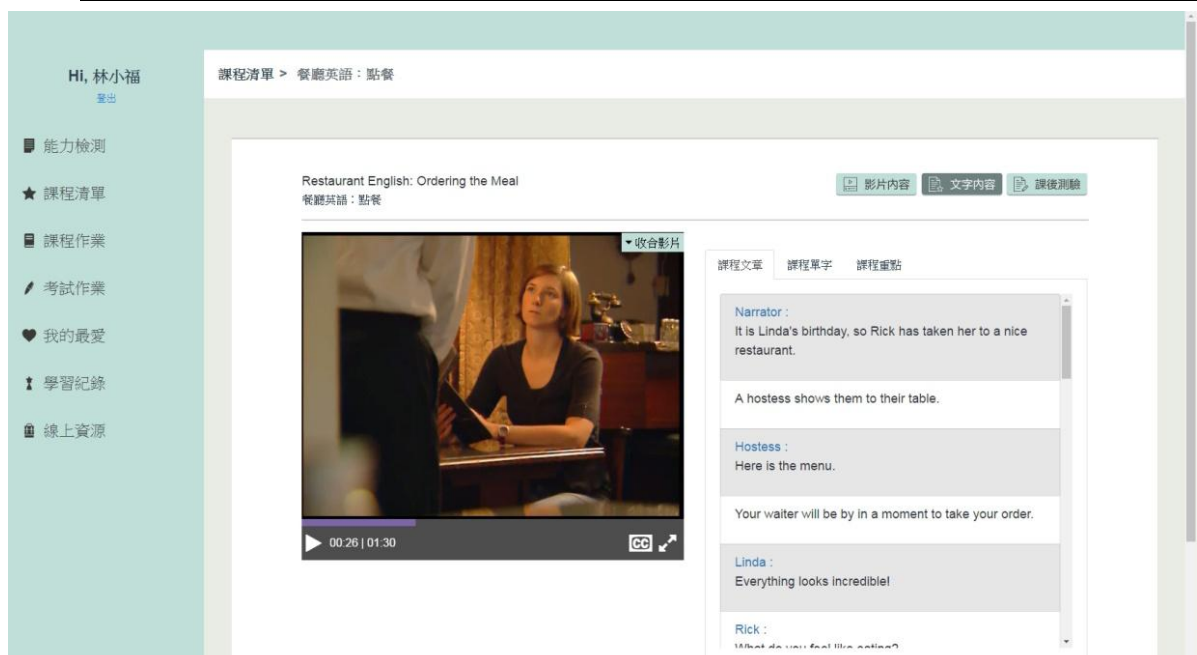
(1-2-3) 「我的最愛」：在進入單課課程中，使用者將會看到畫面左方有課程學習的導覽列。使用者可以自行點選，無須按照順序，惟課程是否完成會以使用者是否完成課後練習作答。

(1-2-3-1) 影片學習模組：在主畫面中只顯示影片播放，可以讓使用者專注於影片內容，仔細聆聽語調以及發音，避免文字課文對視覺的干擾，強化聽力的應用與練習。使用者可以透過 **CC** 鍵開啟中/英文字幕。

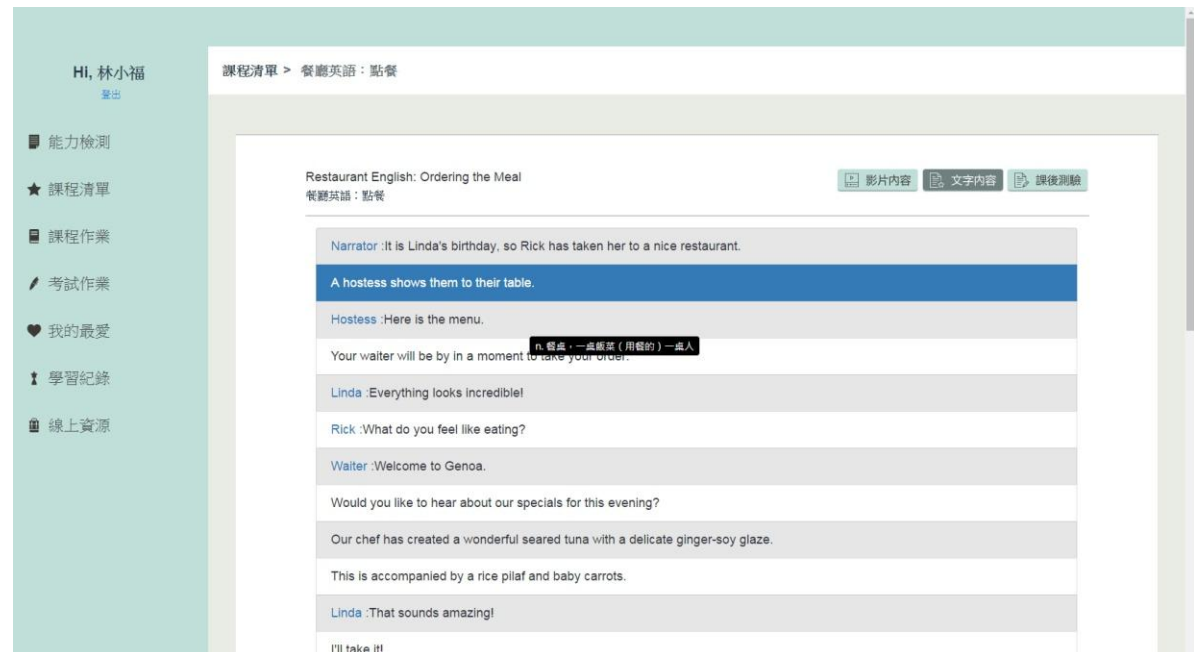


(1-2-3-2) 文字學習模組：在文字學習模式中，會將縮小影片播放尺寸，並將課程容開啟，學習者跟著影片瀏覽課文，了解句子構成，印證在影片模式中聽力使否有跟上影片的播放。影片播放時，正在播放的課文內容句子會變粗並以不同顏色顯示，強化醒目效果。在文字學習模組狀態時，具備下列幾項互動練習功能：

慢速播放	點擊按鈕開啟功能後播放影片即可。慢速播放可將影片速度放慢，讓使用者更容易跟上影片，對照練習。
單句播放	點擊按鈕開啟功能後，影片會直接開始播放第一句，若想要換句，擇直接點選其他句子。單句練習可以讓使用者重覆練習聆聽眾要句子。
中文翻譯	點擊按鈕後可以開啟中文翻譯功能。
字典	開啟功能後，點選課文內容的任一單字，即可以看到該字彙的音標，字義。



(1-2-3-3) 單字整理模組：將該課重點學習單字列出，並配上例句。點選單字可聽發音；點選例句可以聽到完整句子語調。在單字整理模組的狀態下，原本的文字模式會以頁籤保留，使用者可以隨時切換於兩著之間。互動練習功能需在文字學習的頁籤下才可以使用。



(1-2-3-4) 重點提示模組：為該課的文法、句型等重點內容提供詳解。在重點學習功能需在文字學習的頁籤下才可以使用。



(1-2-3-5) 課後練習模組：在此模組中，共有聽力填空、聽力理解、翻譯填空、句子組合等四種題型，學習者在熟悉課程的內容後，可以進行課後測驗，檢視學習成果。每題組都需要完全答對後，才可以進入下一題組，整個課後練習完成後，才算完成該課。

Hi, 林小福
登出

能力檢測
★ 課程清單
課程作業
考試作業
♥ 我的最愛
學習紀錄
線上資源

課程清單 > 餐廳英語：點餐

Restaurant English: Ordering the Meal
餐廳英語：點餐

影片內容 文字內容 課後測驗

聽力填空 聽力理解 翻譯填空 句子重組

01. ⏮️
Our chef has _____ a wonderful seared tuna with a _____ ginger-soy glaze.
This is _____ by a rice pilaf and baby carrots.

02. ⏮️
Can I _____ either one of you in an _____ to start with or a salad to go with your _____ ?

03. ⏮️
I'm afraid we've run out of our _____ Caesar _____ .May I


送出答案


(1-2-4)「我的最愛」：學生在課程的縮圖中可點選愛心圖案，即可收藏該課程並在「我的最愛」中檢視該課程。


Hi, 林小福
登出


能力檢測
★ 課程清單
課程作業
考試作業
♥ 我的最愛
學習紀錄
線上資源

我的最愛


At the Airport: After Landing/Going through Customs
機場英語不打結：出入境問答／過海關


At the Airport: Checking In
機場英語不打結：登機報到

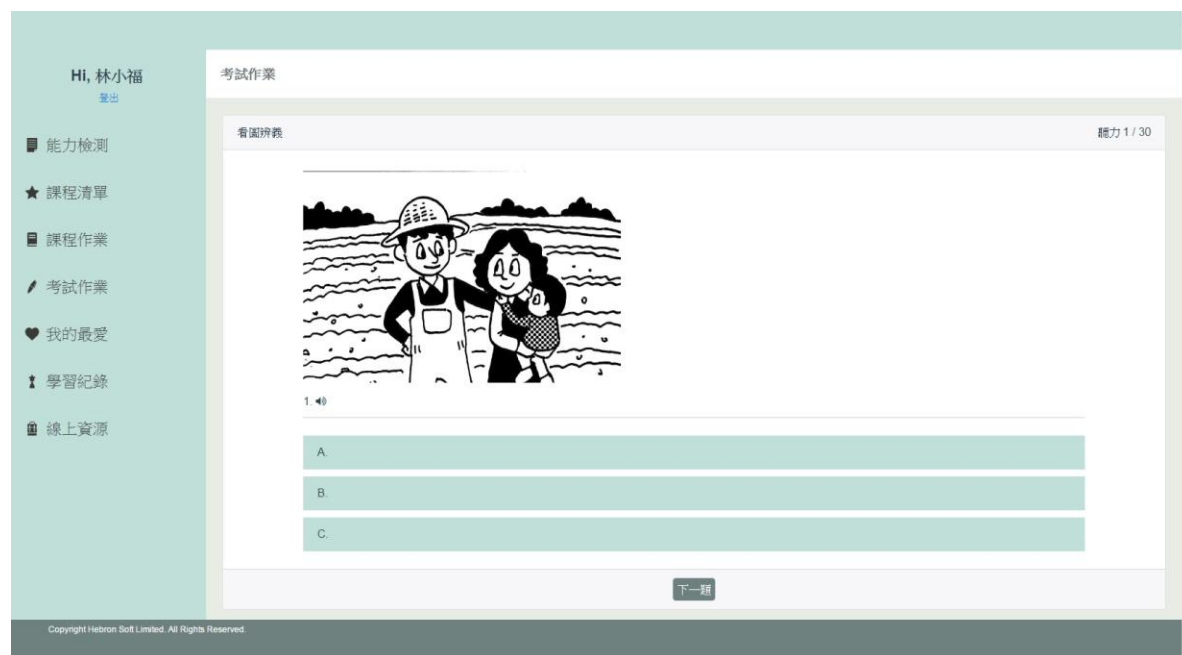

At the Airport: Checking In for a Flight
機場英語：報到登機


Shopping for Clothes: Discounts/Purchasing and Returns
購衣英語：詢問折扣／購買與退貨

Copyright Hebron Soft Limited. All Rights Reserved.

(1-3) 考試中心

GEPT 初試(聽力閱讀)全真模擬試題(回數可視學校採購，包括 GEPT 初級、中級、中高級)，學生可以透過老師的指派，加強練習 GEPT 考題。考試列表中會出現考試名稱、日期區間，以及完程進度。使用者點下開始考試按鈕，即可以進入考試作答，使用者若是在尚未完成考試前，中途離開考試，則該考試不予記錄。下次應考時，使用者須重新作答。



(1-4) 學習記錄

在學習記錄中，使用者將可以看到自己的上線時間分佈、完成課程數、考試成績紀錄、瀏覽課程種類的比例等學習資訊。使用者可以輕易掌握自身學習狀態。在此頁中，也可以看到系統經由不同的學習記錄項目，所提供的推薦課程連結。

Hi, 林小福

登出

能力檢測

★ 課程清單

課程作業

考試作業

♥ 我的最愛

學習紀錄

線上資源

學習紀錄

餐廳英語：上錯菜／買單

Web (2017-05-17 17:44:00)					App			Practice	
影片	文字	測驗	全部	次數	互動	全部	次數	類型	比率
0.00:02:27	0.00:01:45	0.00:00:03	0.00:04:16	1	0.00:00:00	0.00:00:00	0	聽力填充	0%
								聽力理解	0%
								翻譯填充	0%
								句子重組	0%

餐廳英語：點餐

Web (2017-05-17 17:39:17)					App			Practice	
影片	文字	測驗	全部	次數	互動	全部	次數	類型	比率
0.00:02:44	0.00:00:50	0.00:00:56	0.00:04:31	2	0.00:00:00	0.00:00:00	0	聽力填充	22%
								聽力理解	0%
								翻譯填充	0%
								句子重組	0%

Copyright © 2017. All Rights Reserved.

Copyright Hebron Soft Limited. All Rights Reserved.

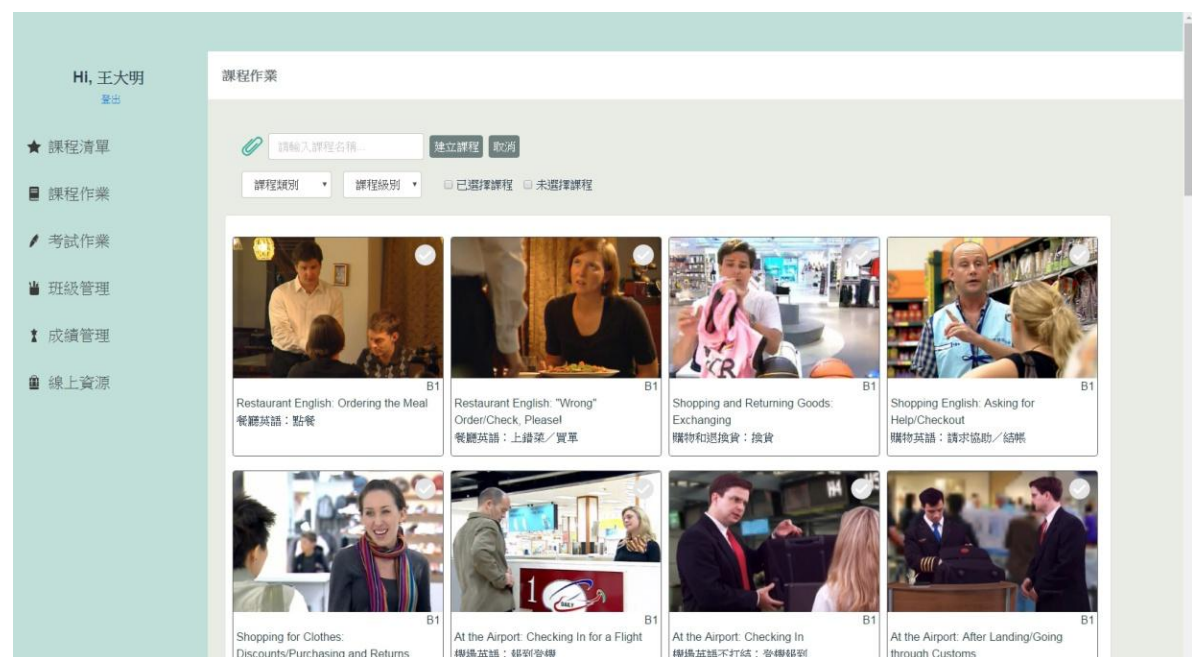
2. 我是老師

若是使用者具有老師的身份，在會員登入後的視窗，除了原本的使用者項目外，還會有一個「老師專區」，點擊進入後，將可以切換到「我是老師」的使用介面。

(2-1) 課程作業

在課程作業裡，老師會看到自己指派出去的課程清單，以列表形式陳列。老師可以獨對每一課程清單進行編輯、複製、指派以及刪除。

- (2-1-1) 「新增」：點擊後可以新增一份課程清單，進入後可以看到課程影片縮圖列表，點選單課後，便會在左方暫存區中，編輯完成後點下儲存，完成清單建立。
- (2-1-2) 「複製」：把該清單複製一份，可以另作指派或是編輯內容，以保留原本的清單。
- (2-1-3) 「指派」：當完成建立清單後，指派給特定班級或學生。同一清單可以多次指派。
- (2-1-5) 「刪除」：刪除該清單，刪除前系統會詢問是否確定刪除。
- (2-1-6) 「編輯」：針對該清單進行課程內容編輯。



(2-2) 考試中心

由老師指派出去的考試會以清單列表呈現在這頁、包含考試名稱，以及時間。點擊「新增」可以建立新的考試。

Hi, 王大明

退出

★ 課程清單

📅 課程作業

✍️ 考試作業

👤 班級管理

📊 成績管理

📁 線上資源

考試作業

Test001

建立考試

取消

選擇試卷	試卷名稱	級別	使用次數	預覽試卷
<input type="radio"/>	GEPT模擬試卷01	初級	2	預覽試卷
<input type="radio"/>	GEPT模擬試卷02	初級	2	預覽試卷
<input checked="" type="radio"/>	GEPT模擬試卷03	初級	1	預覽試卷
<input type="radio"/>	GEPT模擬試卷04	初級	1	預覽試卷
<input type="radio"/>	GEPT模擬試卷05	初級	0	預覽試卷
<input type="radio"/>	GEPT模擬試卷06	初級	0	預覽試卷
<input type="radio"/>	GEPT模擬試卷07	初級	2	預覽試卷
<input type="radio"/>	GEPT模擬試卷08	初級	0	預覽試卷
<input type="radio"/>	GEPT模擬試卷09	初級	0	預覽試卷
<input type="radio"/>	GEPT模擬試卷10	初級	0	預覽試卷
<input type="radio"/>	GEPT模擬試卷01	中級	0	預覽試卷

點選預覽考卷即可下載 PDF 檔

GEPT模擬試卷03_初級.pdf

1 / 23

🔄

📄


🖨️

看圖辨義

Picture Description

請聽題目及三個選項，選出與圖案最相符的答案。每題只播一遍。

1. Where does the Wilson family live?




(A) Near the ocean.

(B) On a farm.

(C) In a big city.

Answer: (B)

2. Why is the little girl scared?



(2-3) 班級管理

(2-3-1) 「班級列表」：進入班級管理後，會先看到班級列表。在班級列表中，可以查看各班級學生名單，以及班級成績。

(2-3-2) 「新增班級」：在班級管理頁面中，可以新增班級。

(2-3-3) 「學生列表」：在學生列表中，可以編輯個別學生的資料。也可以查閱該名學生的成績紀錄。

(2-3-4) 「新增學生」：在某班級的學生列表中，可以新增學生進該班級中。



(2-4)成績管理：老師可在課程作業及考試作業裡分別看到學生學習紀錄及考試成績。
學習紀錄：

Hi, 林小福

登出

能力檢測

課程清單

課程作業

考試作業

我的最愛

學習紀錄

線上資源

學習紀錄

餐廳英語：上錯菜／買單

Web (2017-05-17 17:44:00)

Web (2017-05-17 17:44:00)					App			Practice	
影片	文字	測驗	全部	次數	互動	全部	次數	類型	比率
0.00:02:27	0.00:01:45	0.00:00:03	0.00:04:16	1	0.00:00:00	0.00:00:00	0	聽力填充	0%
								聽力理解	0%
								翻譯填充	0%
								句子重組	0%

餐廳英語：點餐

Web (2017-05-17 17:39:17)

Web (2017-05-17 17:39:17)					App			Practice	
影片	文字	測驗	全部	次數	互動	全部	次數	類型	比率
0.00:02:44	0.00:00:50	0.00:00:56	0.00:04:31	2	0.00:00:00	0.00:00:00	0	聽力填充	22%
								聽力理解	0%
								翻譯填充	0%
								句子重組	0%

考試成績：

Hi, 王大明 登出						
考試作業 > 指派考試						
學號	姓名	聽力	閱讀	總分	通過	
S2017001	林小福	無	無	無	未考	
S2017002	王小華	無	無	無	未考	

4. LiveABC 英語學習雲 管理系統

透過電腦網路，可以自動紀錄學習者的學習歷程與路徑，對教學者了解學習者的學習情形提供完整正確的資料供參考與分析。為了老師能迅速了解班內同學的學習狀況，另外設計了管理系統的軟體，能清楚了解學生是否有學習，以及學習的狀況，有效利用此軟體，提升英文能力。

◆ LiveABC 英語學習雲

功能	管理者身分	功能	教師身分	功能	學生身分
課程使用統計	管理者可依照不同單元或主題來查看各課程的使用率，進一步了解學生的學習狀況。 (1) 課程主題排行 (2) 課程單元排行	成績管理	教師可由此查閱學生的學習成績，並清楚瞭解學生練習的狀況。 (1) 個人成績查詢 (2) 班級成績記錄	學習記錄	可依照課程類別、學習次數與學習時間查詢，亦可選擇由高到低或由低到高排序方式，輸入查詢條件後，點選開始尋找即可。
班務管理	包含教師資料管理、班級資料管理、學生資料管理，管理者可針對教師、班級或學生資料做個別編修。 (1) 教師資料管理 (2) 課程班級管理 (3) 學生資料管理 (4) 教師權限管理	班務管理	包含課程班級與學生資料管理，教師可針對課程班級或學生資料做個別編修。 (1) 班級資料管理 (2) 學生資料管理		
批次匯出匯入	管理者可分別將教師資料、課程班級資料、學生資料與所有資料整批匯入或匯出。	批次匯出匯入	教師可將課程班級與學生資料整批匯入及匯出。		
個人資料管理	此區可讓管理者修改自己的個人資料。 (1) 個人資料檢視 (2) 修改姓名 (3) 修改電子信箱 (4) 修改密碼	個人資料管理	此區可讓教師修改自己的個人資料。 (1) 個人資料檢視 (2) 修改姓名 (3) 修改電子信箱 (4) 修改密碼	個人資料管理	此區可讓學生修改自己的個人資料。 (1) 個人資料檢視 (2) 修改姓名 (3) 修改電子信箱 (4) 修改密碼